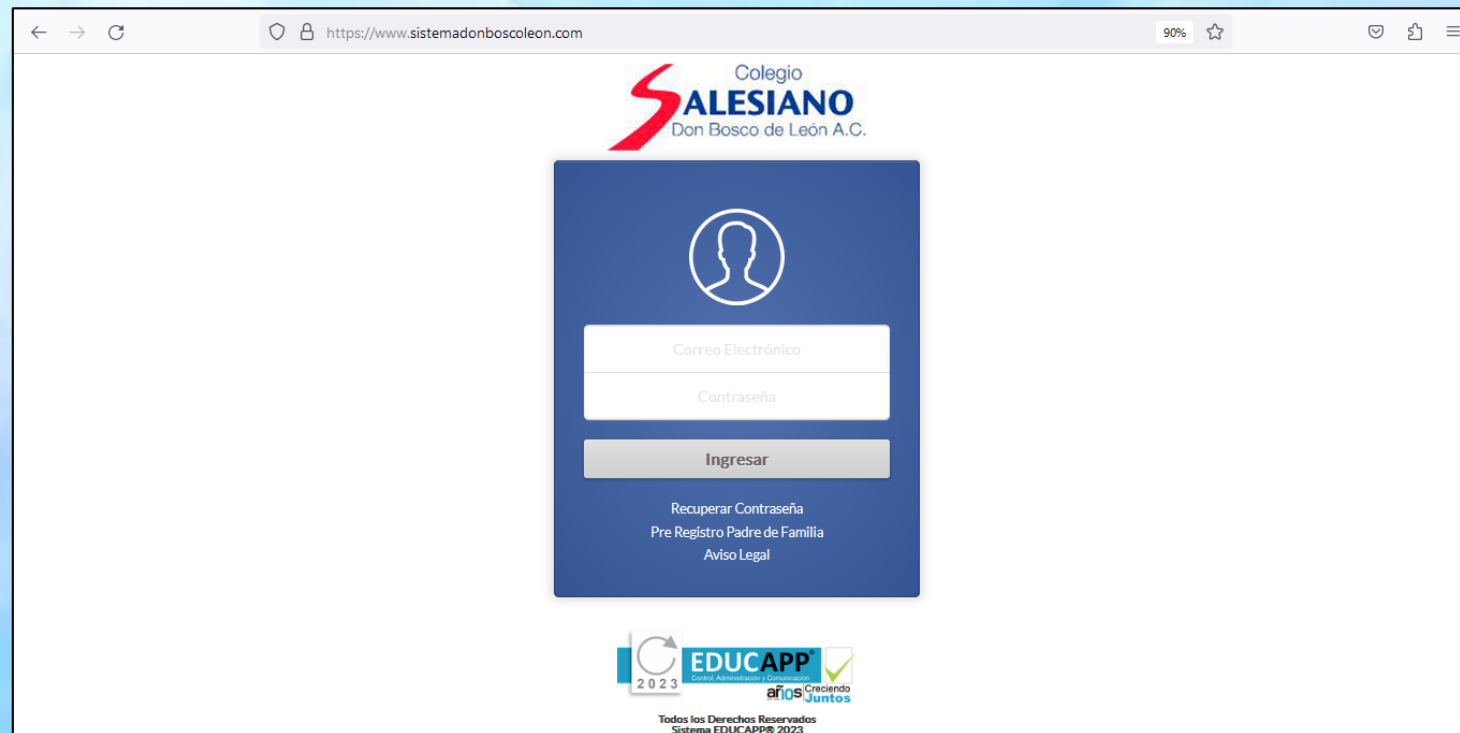


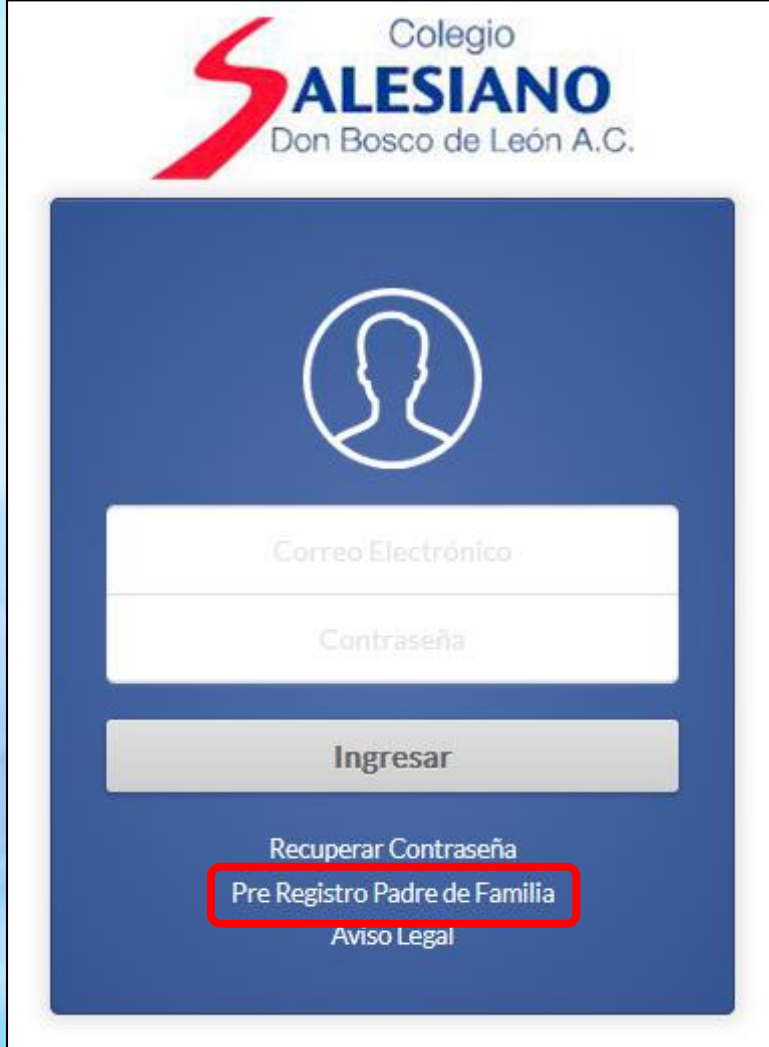
Te explicamos a continuación el proceso para realizar los pagos en línea por medio de la plataforma EDUCAPP.




REGISTRO

1. Tienes que ingresar a la pagina:
www.sistemadonboscoleon.com





Colegio
ALESIANO
Don Bosco de León A.C.



Correo Electrónico

Contraseña

Ingresar

[Recuperar Contraseña](#)

[Pre Registro Padre de Familia](#)

[Aviso Legal](#)

2. Realiza tu registro: Pre Registro Padre de Familia



Pre Registro para Padres de Familia

Correo electrónico

Su Nombre Su Apellido Paterno Su Apellido Materno

Nombre de su Hijo Apellido Paterno de su Hijo Apellido Materno de su Hijo

Seleccione el Nivel de su Hijo Seleccione el Grado y Grupo de su Hijo

+

X Cerrar **✓ Registrarse**

Llena la información del formulario. Si tuviera dos o más alumnos estudiando con nosotros, no es necesario hacer un registro por alumno, en el signo de **+** agregue los necesarios.

Una vez, con los datos, regístrate y listo.

3. Validación:

A su correo electrónico le llegará un usuario y contraseña de acceso.
Revise su bandeja de entrada o en bandeja de correos no deseados.

Nota importante: Estos datos en un lapso de 24 horas serán validados por el sistema y se activarán para que pueda ingresar. En caso de no poder hacerlo una vez pasado en tiempo de validación, agradecemos marcar al colegio en horario de oficinas para poder apoyarlo.



PROCESO DE PAGO EN LÍNEA





Ingresa a la pagina: www.sistemadonboscoleon.com y accesa
con tu usuario y contraseña.








Bienvenido a EDUCAPP

OK

1. Valla al modulo de Pago en Línea.

← → ↻   <https://www.sistemadonboscoleon.com/admpanel.php> ☆   ☰

 **Colegio ALESIANO**
Don Bosco de León A.C.

Calendario de Eventos


< Agosto 2023 Hoy >










Dom	Lun	Mar	Mié	Jue	Vie	Sáb
30	31	1	2	3	4 Cumpleaños	5
6	7	8	9	10 Cumpleaños	11	12
13	14	15	16 Cumpleaños	17	18	19
20	21	22 Cumpleaños	23 Cumpleaños	24 Cumpleaños	25	26
27	28	29	30	31	1	2
3	4 Cumpleaños	5	6	7	8	9 Cumpleaños

Gráficas

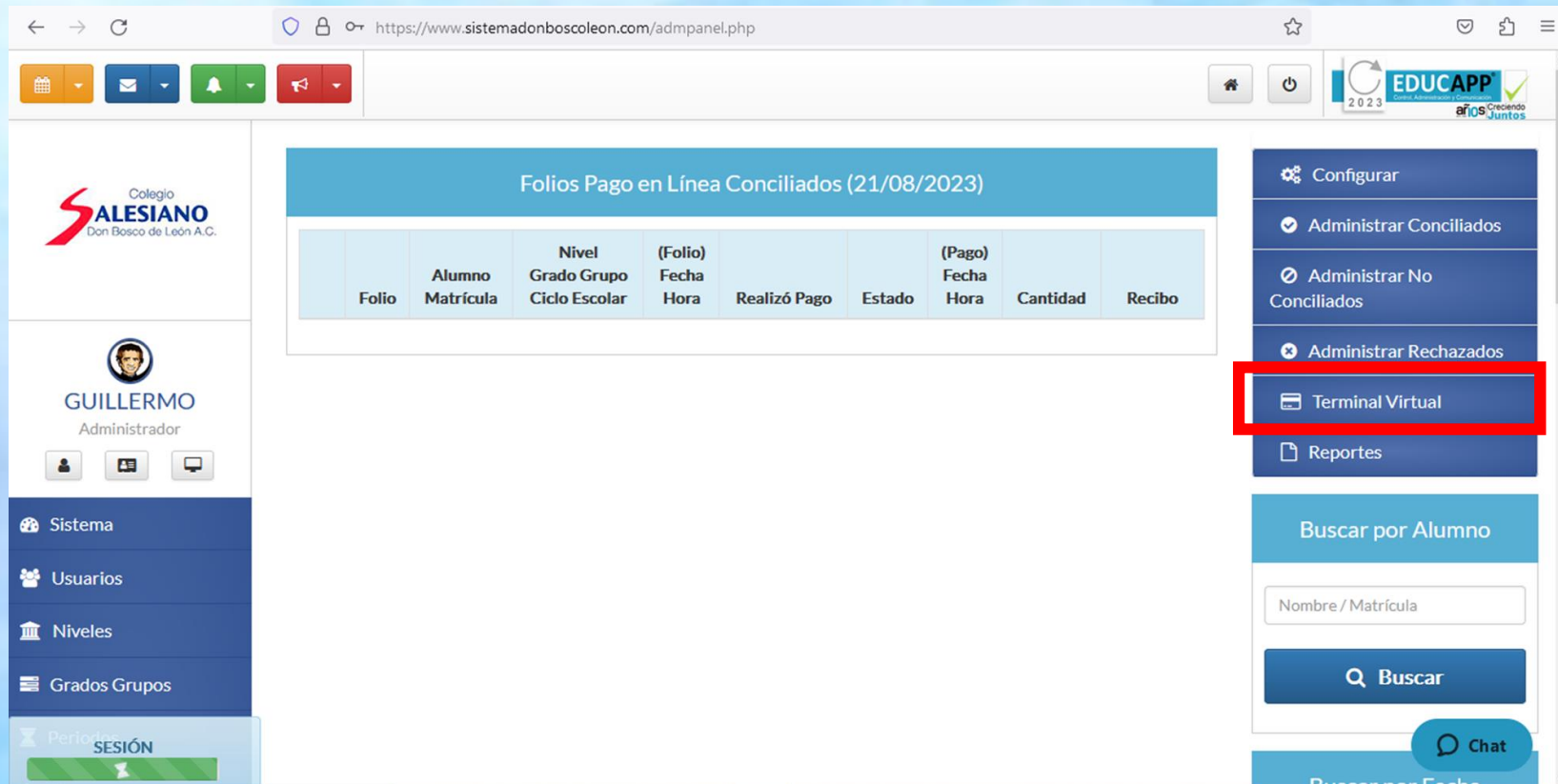
Espacio de Almacenamiento

Carpeta	Archivos	Mb
Documentos	0	0
Tareas	0	0
Tareas Alumnos	0	0
Biblioteca	0	0
Descargas	0	0
Planeación	0	0
TOTAL	0	0





 Chat





GUILLERMO
Administrador
  
 Sistema
 Usuarios
 Niveles
 Grados Grupos
 Periodos
SESIÓN


2. En el modulo de **Terminal Virtual**
Una vez seleccionado abrirá las políticas de privacidad,
seleccione la casilla y en cerrar.







← → ↻ https://www.sistemadonboscoleon.com/admpanel.php





   

 Colegio
ALESIANO
Don Bosco de León A.C.

 **GUILLERMO**
Administrador







  

 Sistema
 Usuarios
 Niveles
 Grados Grupos

Periodo: **SESIÓN**


Folios Pago en Línea Conciliados (21/08/2023)


Folio	Alumno Matrícula	Nivel Grado Grupo Ciclo Escolar	(Folio) Fecha Hora	Realizó Pago	Estado	(Pago) Fecha Hora	Cantidad	Recibo
-------	---------------------	---------------------------------------	--------------------------	--------------	--------	-------------------------	----------	--------

 Configurar
 Administrar Conciliados
 Administrar No Conciliados
 Administrar Rechazados
 **Terminal Virtual**
 Reportes

Buscar por Alumno

Nombre / Matrícula

 **Buscar**


 Chat


Buscar por Fecha



3. Selecciona a tu hijo(a) y el ciclo escolar y en la tarjeta click en pagar.

sistemadonboscoleon.com/padrepanel.php

 Colegio
ALESIANO
Don Bosco de León A.C.

 **GUILLERMO**
Padre




Tareas
Calificaciones
Asistencia
Incidencias

Incidencias Libres
SESIÓN

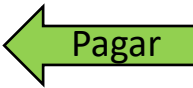
Terminal Virtual


SALAZAR ALDANA GENESIS

SALAZAR ALDANA GENESIS / 22118


	Nivel	Grado Grupo	Ciclo Escolar	Beca	Descuento	
1	PRIMARIA	3° A	2021-2022/1	50%	Sin Descuento	
2	PRIMARIA	4° A	2022-2023/1	50%	Sin Descuento	
3	PRIMARIA	5° A	2023-2024/1	Sin Beca	Sin Descuento	


Folios Conciliados
Folios No Conciliados
Folios Rechazados
Terminal Virtual
Aviso Legal

 **Pagar**



4. En el menú, despliega las colegiaturas y selecciona los meses a cubrir.

← → ↻ sistmadonboscoleon.com/padrepanel.php 




GUILLERMO
Padre









Tareas
Calificaciones
Asistencia
Incidentes


SECCIÓN

\$ 1200.00 MXN

Folio Pago en Línea: 8481

★ Colegiaturas 

	Colegiatura	Fecha Límite de Pago	Cantidad
1	Septiembre	24 Días para Pagar	 1200.00
2	Octubre	49 Días para Pagar	 1200.00
3	Noviembre	80 Días para Pagar	 1200.00
4	Diciembre	110 Días para Pagar	 1200.00
5	Enero	141 Días para Pagar	 1200.00
6	Febrero	172 Días para Pagar	 1200.00
7	Marzo	201 Días para Pagar	 1200.00
8	Abril	232 Días para Pagar	 1200.00



Folios Conciliados
Folios No Conciliados
Folios Virtual
Autos Legal



5. Selecciona el tipo de pago, Realizar pago y en seguida será redireccionado a la terminal virtual del Banco del Bajío, donde elija el proceso de pago y llenar los datos solicitados.

Importante: Si realiza este proceso por medio de celular, Tablet o PC, necesita activar la ubicación del dispositivo para que lo deje ingresar.

The left screenshot displays a payment schedule for the year 2023. The right screenshot shows the BanBajío online payment interface.

Month	Days to Pay	Amount
3 - Noviembre	80 Días para Pagar	1200.00
4 - Diciembre	110 Días para Pagar	1200.00
5 - Enero	141 Días para Pagar	1200.00
6 - Febrero	172 Días para Pagar	1200.00
7 - Marzo	201 Días para Pagar	1200.00
8 - Abril	232 Días para Pagar	1200.00
9 - Mayo	262 Días para Pagar	1200.00
10 - Junio	293 Días para Pagar	1200.00

The right screenshot shows the BanBajío online payment interface. The dropdown menu for 'Seleccionar Tipo de Pago' is open, showing the following options:

- 03-Transferencia electrónica de fondos
- 04-Tarjeta de crédito
- 28-Tarjeta de débito

Nota importante: Estos pagos se ven reflejados al instante, solo hay que regresar al modulo de pagos en línea y aparece su recibo. En caso de no ser así, esto se debe a las autorizaciones de cada banco en los movimientos y cargos a tarjetas o transferencias. Hay que esperar un lapso de 5 días hábiles para generar su recibo ya que se revisa en conciliación bancaria para verificar los cargos efectuados.